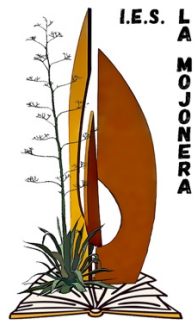


Acceso a cuenta corporativa Microsoft Teams

IES LA MOJONERA
SEPTIEMBRE DE 2023



1. Objetivo del documento

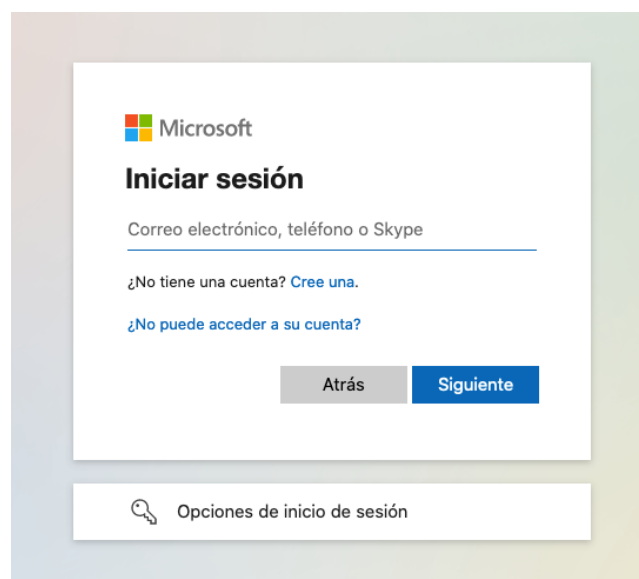
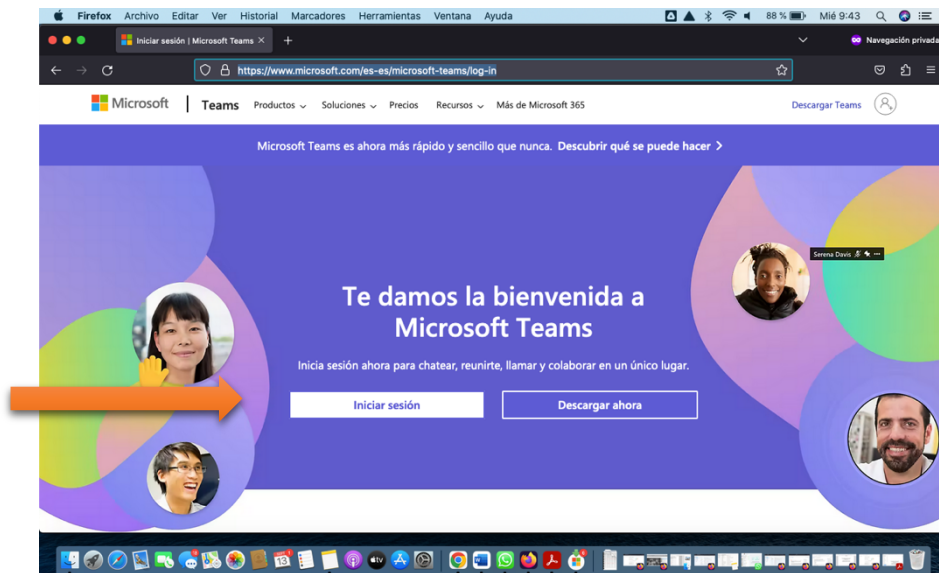
Con este documento se pretende dar las directrices necesarias para poder acceder a la cuenta corporativa de Microsoft Teams que permitirá a los usuarios tener acceso a todas las herramientas incluidas en este paquete como puede ser el paquete ofimático de Microsoft, la herramienta de comunicación Teams, etc.

2. Pasos a seguir para acceder a la plataforma.

Accedemos a la web:

<https://www.microsoft.com/es-es/microsoft-teams/log-in>

Hacemos clic en iniciar sesión:



En la ventana anterior escribimos nuestro correo para la plataforma de Microsoft Teams:

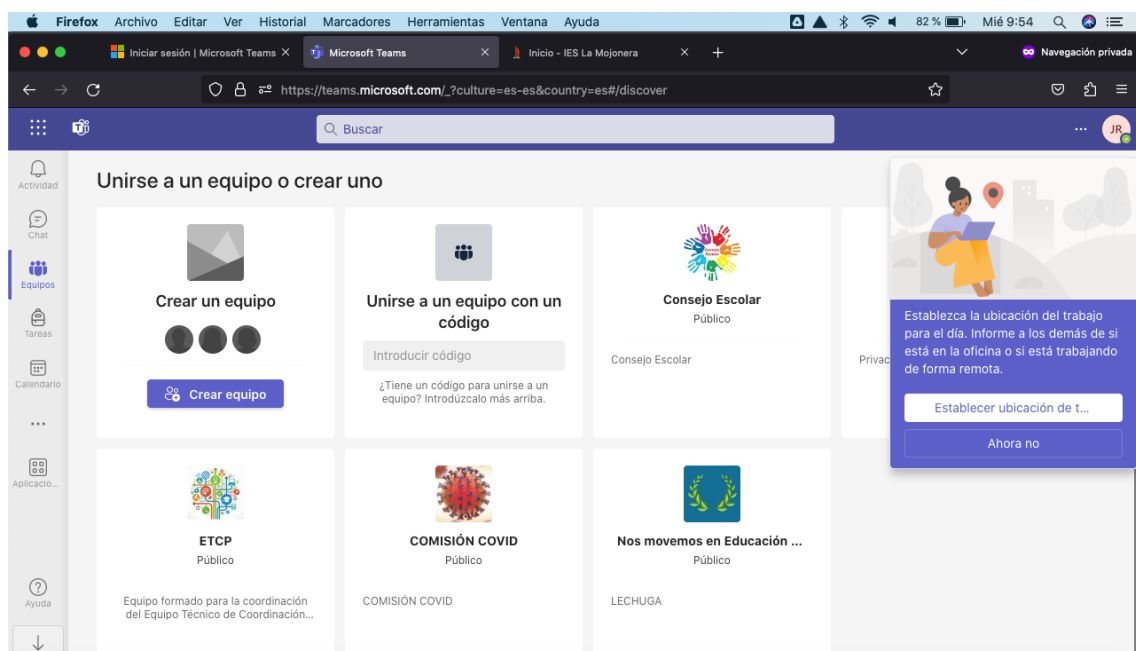
Correo → usuarioSeneca@m.educaand.es

Pulsamos el botón siguiente y nos llevará a la siguiente ventana:

The screenshot shows a web browser window with the URL <https://edea.juntadeandalucia.es/cas/login?service=https%3A%2F%2Fedeajuntadeandalucia.es%2Fcas%2Fidp%2Fp...>. The page features the logo of the Ecosistema Digital Educativo de Andalucía and the Junta de Andalucía. A central login form contains the following elements:

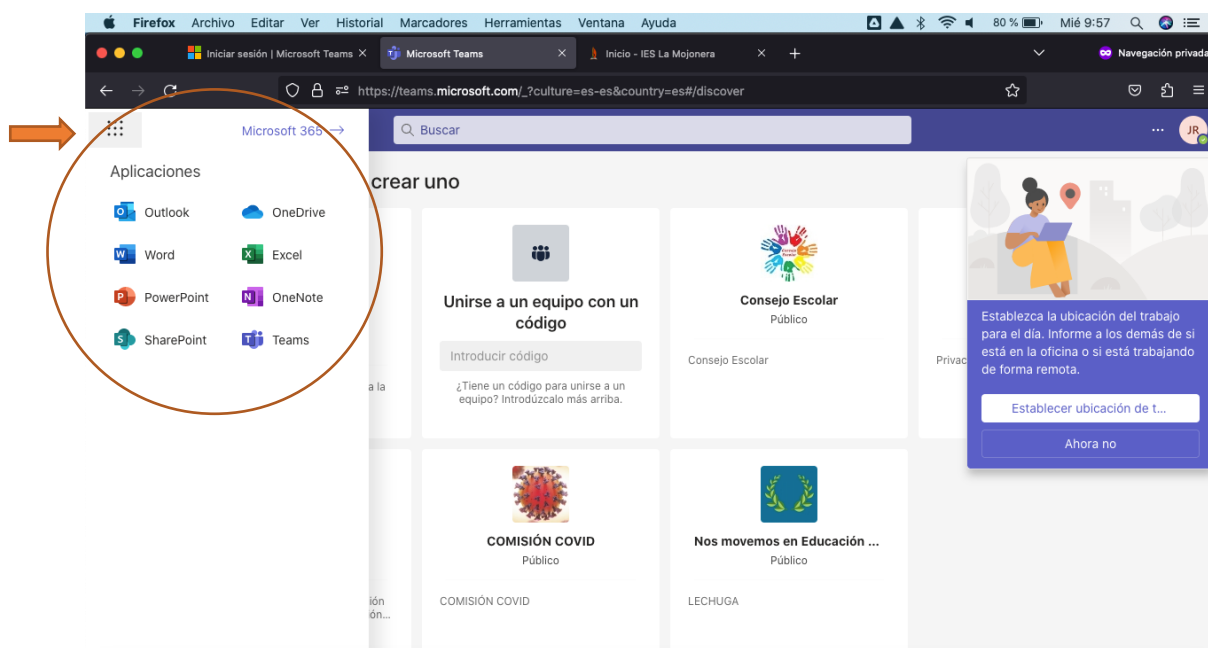
- A text input field labeled "Usuario IdEA".
- A red error message: "Introduce tu usuario IdEA para iniciar la sesión. ¡Requerido!".
- A text input field labeled "Contraseña" with a toggle icon.
- A green button labeled "INICIAR SESIÓN".
- A link: "¿Ha olvidado su contraseña?".

En este paso escribimos nuestras credenciales idEA (Credenciales de Séneca, usuario y contraseña). Por último, pulsamos el botón de iniciar sesión y se debería abrir la plataforma Microsoft Teams.



3. Dentro de la plataforma

Desde la pantalla anterior, si pinchamos arriba a la izquierda:



Se despliegan todas las apps disponibles en la plataforma:

- Outlook: Gestor de correo electrónico
- OneDrive: Sistema de almacenamiento en nube
- Word: Editor de textos
- Excel: Hojas de Cálculo
- PowerPoint: Presentaciones
- OneNote: Bloc de notas digital
- SharePoint: Compartir y publicar contenido
- Teams: Videoconferencias

Además, se dispone dentro de la plataforma otras utilidades como chats, grupos, etc.

Más info en: <https://www.juntadeandalucia.es/educacion/eaprendizaje/microsoft365/>